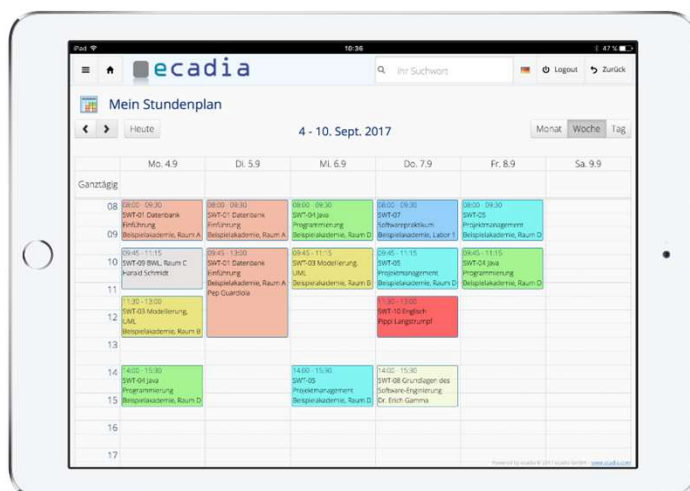



# Campus

ecadia™ learning management



The tablet screen shows the 'Mein Stundenplan' (My Schedule) for the week of September 4-10, 2017. The interface includes a search bar, login/logout options, and a weekly calendar view. The schedule is organized by day (Mo. 4.9, Di. 5.9, Mi. 6.9, Do. 7.9, Fr. 8.9, Sa. 9.9) and time slots. Courses are listed with their respective times and locations.

Tag	Mo. 4.9	Di. 5.9	Mi. 6.9	Do. 7.9	Fr. 8.9	Sa. 9.9
08	08:00 - 09:30 SWT-01 Datenbank Fortführung Beispielakademie, Raum A	08:00 - 09:30 SWT-01 Datenbank Fortführung Beispielakademie, Raum A	08:00 - 09:30 SWT-04 Java Programmierung Beispielakademie, Raum D	08:00 - 09:30 SWT-07 Softwareentwicklung Beispielakademie, Labor 1	08:00 - 09:30 SWT-05 Projektmanagement Beispielakademie, Raum D	
09						
10	09:45 - 11:15 SWT-09 BWL, Raum C Klausur Schmidt	09:45 - 12:00 SWT-01 Datenbank Fortführung Beispielakademie, Raum A	09:45 - 11:15 SWT-03 Modellierung UML Beispielakademie, Raum D	09:45 - 11:15 SWT-05 Projektmanagement Beispielakademie, Raum D	09:45 - 11:15 SWT-04 Java Programmierung Beispielakademie, Raum D	
11	11:30 - 13:00 SWT-03 Modellierung UML Beispielakademie, Raum B					
12				10:00 - 11:00 SWT-10 English Popo Langenlopf		
13						
14	14:00 - 15:30 SWT-04 Java Programmierung Beispielakademie, Raum D		14:00 - 15:30 SWT-05 Projektmanagement Beispielakademie, Raum D	14:00 - 15:30 SWT-08 Grundlagen des Software-Engineering Dr. Elio Gamma		
15						
16						
17						

## ecadia Campus

bietet eine umfangreiche Zusammenstellung an nützlichen Funktionen zur Organisation von Lehrgängen

### Das zentrale Element der Campus-Funktionen ist der Stundenplan

Mit ecadia Campus können Sie Stundenpläne per Drag&Drop erstellen. Dabei behalten Sie den Planungsstand laufend im Blick.

#### Verschieben per Drag&Drop

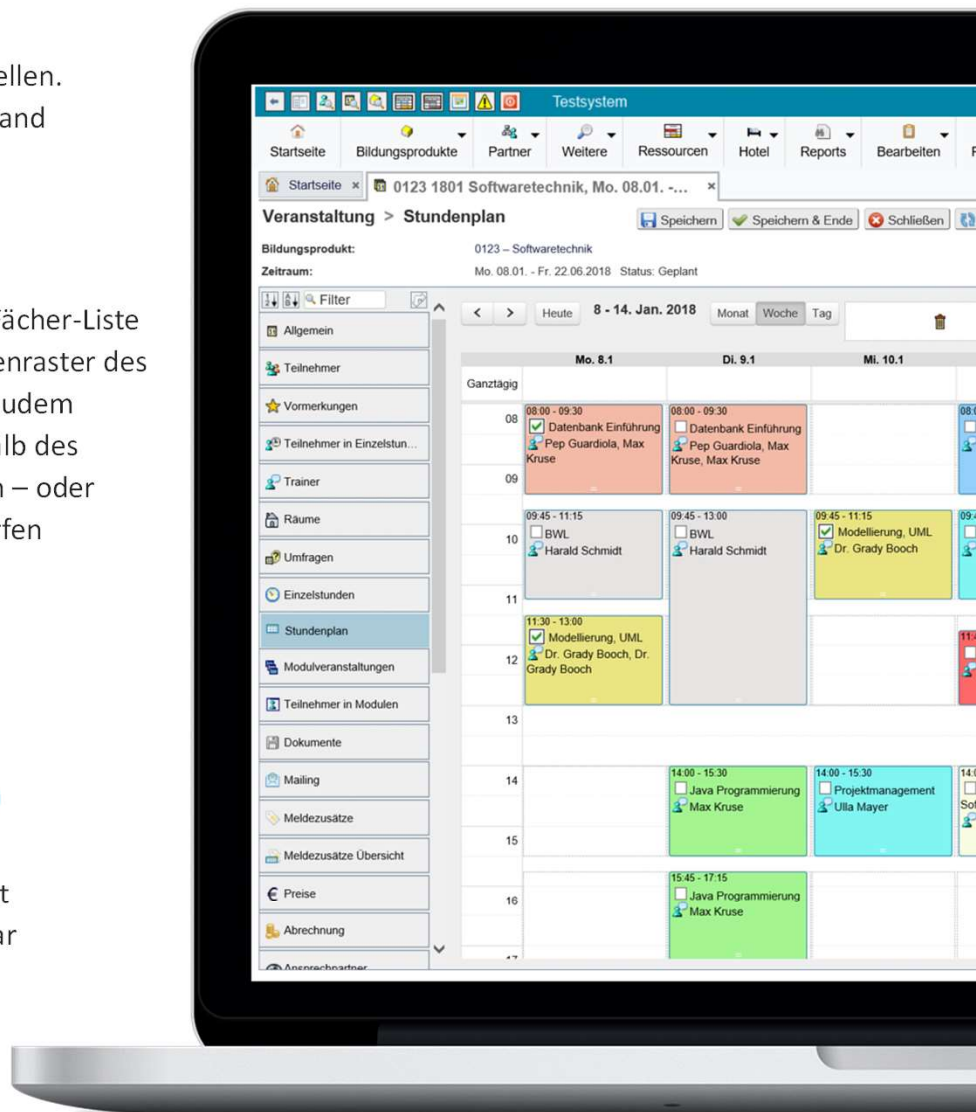
Die Stunden können aus der Fächer-Liste herausgezogen und im Stundenraster des Lehrgangs abgelegt werden. Zudem können Stunden auch innerhalb des Kalenders verschoben werden – oder auch in den Papierkorb geworfen werden.

#### Hinweis bei Terminkonflikten


Falls für einen Dozenten oder einen Raum ein Terminkonflikt entsteht, wird dies unmittelbar angezeigt.

#### In der Praxis bewährt

Die Stundenplan-Funktionen wurden zusammen mit großen Akademien wie z.B. der Sparkassenakademie Nordrhein-Westfalen entwickelt. Aus der Praxis für die Praxis.



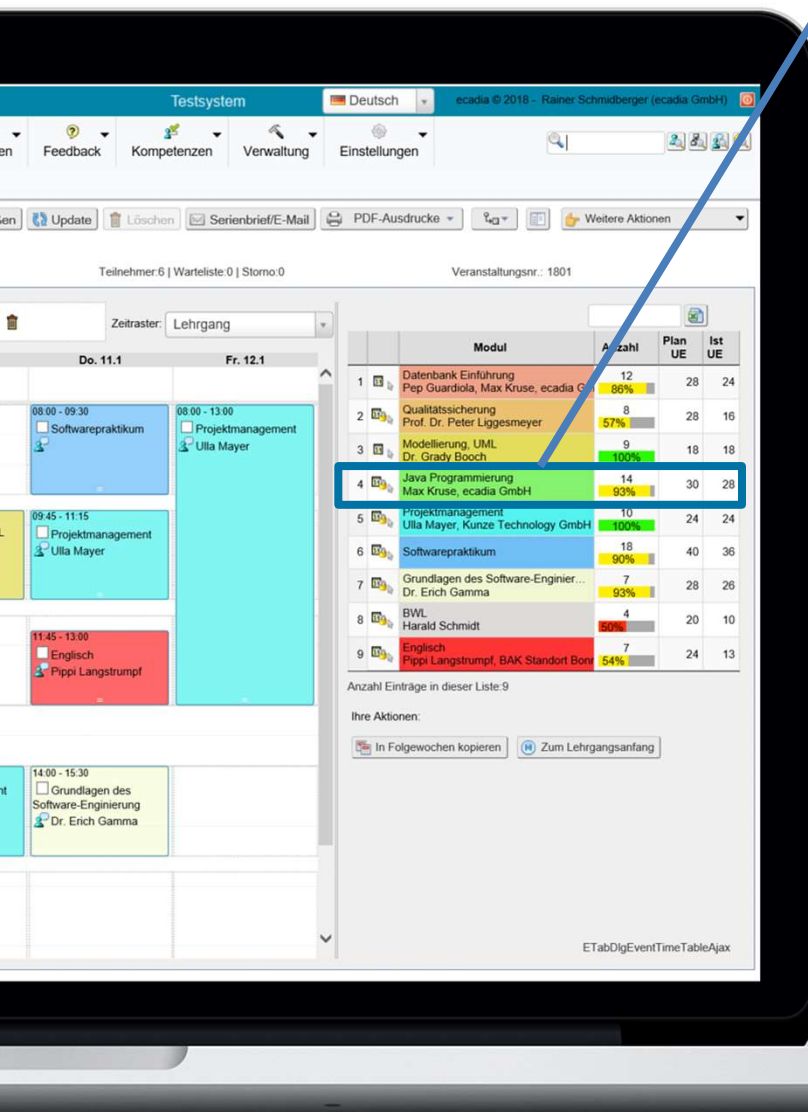
14 Doppelstunden, also 28 von 30 Stunden sind geplant.

4		Java Programmierung Max Kruse, ecadia GmbH	14 93%	30	28
---	---	---	-----------	----	----

### Die wichtigen Kennzahlen auf einen Blick

Die aktuell geplanten Stunden sowie die Soll-Stundenzahl werden angezeigt. So behalten Sie immer den Überblick.

Der Kalender kann zwischen Tages-, Wochen- und Monatsanzeige umgeschaltet werden – so wie es am besten für die Planung passt.



### Lieber bunt?

Den einzelnen Fächern können Sie Farben zuweisen, die dann im Stundenplan verwendet werden.

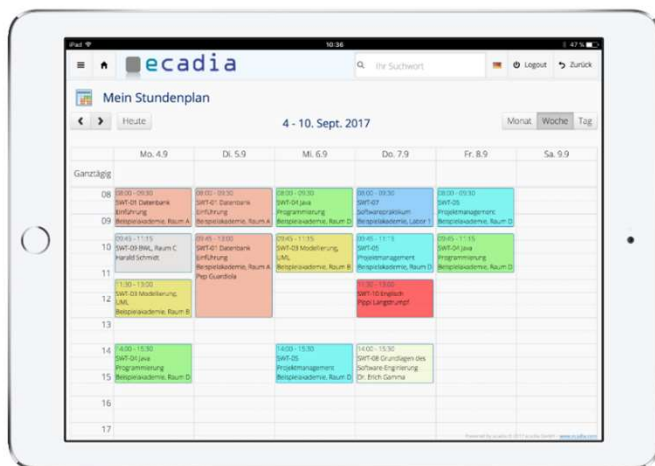
Stundenpläne können sehr einfach per Drag&Drop erstellt werden.

### Praktische Hilfsfunktionen

Sie können eine ganze Woche oder auch einzelne Stunden für den Lehrgangszeitraum wöchentlich wiederholen. Wenn der Lehrgang auch Samstags oder Sonntags stattfindet, dann können diese Wochentage in die Planung hinzugenommen werden.

## ecadia Informationen online

helfen den Lehrgangsteilnehmern und Dozenten immer die Termine und Lerninhalte im Blick zu behalten



Online-Stundenpläne für Teilnehmer und Dozenten

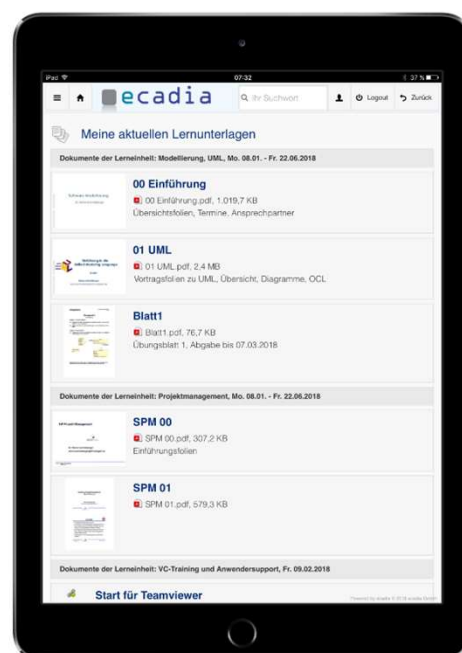
### Stundenplan online

Ihre Lehrgangsteilnehmer können immer auf die aktuellen Stundenplandaten zugreifen. Die Fächer sind dabei so verlinkt, dass direkt zu den Lernunterlagen oder dem Forum gesprungen werden kann.

### Lernunterlagen online

Per Knopfdruck können sich die Teilnehmer ihre aktuellen Lernunterlagen übersichtlich anzeigen lassen. Für PDF-Dokumente wird dabei die erste Seite automatisch als Vorschau angezeigt.

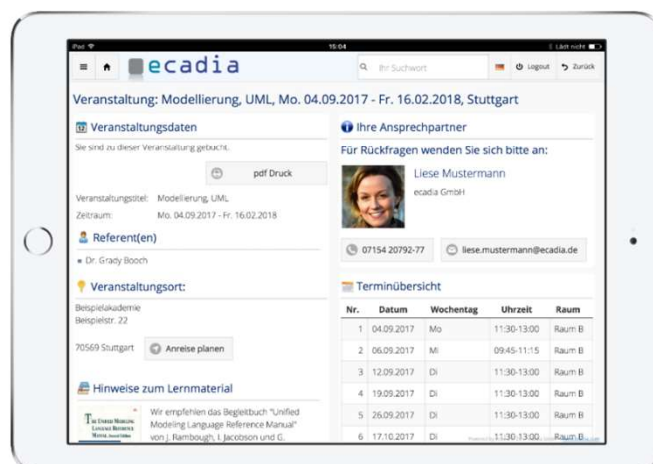
Die Lernunterlagen werden übersichtlich nach Fächern geordnet.



### Übersichtliche Darstellung der Veranstaltungsdaten

Übersichtlich werden

- Termine,
- Lerninhalte,
- Ansprechpartner und
- weitere Hinweise angezeigt.



Anzeige der Veranstaltungsdaten

# ecadia Abrechnung

## für Teilnehmer und Dozenten



### Flexibel Gebühren und Honorare abrechnen

Angenommen, Sie wollen Teilnehmergebühren, Unterkunft, Verpflegung, Unterlagen, Prüfungsgebühren, Dozenten honorare, Dozentenfahrtskosten, ... abrechnen. Teilweise für Selbstzahler, mit- und ohne MwSt., mit unterschiedlichen Preisen, über Rechnung oder SEPA-Lastschrift.

Dann ist ecadia für Sie das richtige System.

Auswahl der Teilnehmer für die Abrechnung.

**Abrechnung**  
0123 Softwaretechnik Mo. 04.09.2017 - Fr. 16.02.2018

1 Abrechnung 2 Teilnehmer 3 Preise 4 Freigabe SB 5 Fertig

Gruppierung:

Leistungsart	Freigabe	Netto-einzel	Storno in %	Anzahl insgesamt	Anzahl Abrechnungspositionen	Einnahme	Ausgabe
Prüfungsgebühr	-	120,00 €		7,00	7	840,00 €	
Teilnehmergebühr	-	790,00 €		7,00	7	5.530,00 €	
<b>Summe:</b>						<b>6.370,00 €</b>	<b>0,00 €</b>

Anzahl Einträge in dieser Liste: 2

Ist-Abrechnungspositionen:

Leistungsart	Leistungstext	Brutto	Netto-einzel	Faktor	Berechnungsart	MwSt.	Rechnungsempfänger	Konto	Abrechnungsverfahren	Freigabe SB	Ihre Aktionen
1	Prüfungsgebühr 0123 Softwaretechnik / 04.09.2017 - 16.02.2018	120,00 €	120,00 €	1,00	je Teilnehmer	keine MwSt.	Paul Muster		Rechnung	<input type="checkbox"/>	
2	Teilnehmergebühr 0123 Softwaretechnik / 04.09.2017 - 16.02.2018	940,10 €	790,00 €	1,00	je Teilnehmer	19%	Paul Muster		Rechnung	<input type="checkbox"/>	

### Abrechnung nach dem Vier-Augen-Prinzip

Die Abrechnung von Teilnehmer- oder Dozentenleistungen erfolgt in ecadia üblicherweise in zwei Stufen: zuerst werden von der Sachbearbeitung die Abrechnungspositionen generiert, geprüft und freigegeben.

Im zweiten Schritt erfolgt dann die Freigabe durch die Buchhaltung mit der Generierung der Rechnungen.

Es liegen dann fertige PDF-Rechnungen vor, die auch direkt per SEPA-Lastschrift verrechnet werden können.

Die Rechnungen werden revisionssicher als PDF-Dokument im System abgespeichert.

Automatisch generierte und revisionssicher abgespeicherte Rechnung

Freigabe der generierten Abrechnungspositionen

**ecadia**

Ihr Ansprechpartner:  
Liese Mustermann  
ecadia GmbH  
Stammheimer Str. 10  
70806 Kornwestheim  
Telefon: 07154 20792-77  
liese.mustermann@ecadia.de

ecadia GmbH · Stammheimer Str. 10 · 70806 Kornwestheim  
Paul Muster  
Hauptstr. 12  
12345 Musterstadt

Rechnung: R-00000062 Kornwestheim, den 02.03.2018

Sehr geehrte Damen und Herren,  
wir berechnen unsere Leistungen wie folgt:

Anzahl	Leistungsart	Einzelpreis	Gesamtpreis
1	Prüfungsgebühr	120,00 €	120,00 €
1	Teilnehmergebühr	790,00 €	790,00 €
	<b>Zwischensumme:</b>		<b>910,00 €</b>
	19% MwSt.		150,10 €
	7% MwSt.		0,00 €
	<b>Rechnungsbetrag:</b>		<b>1.060,10 €</b>

Wir bitten um Überweisung innerhalb der nächsten 10 Tage

## Flexible Notenerfassung

### mit konfigurierbarer Gesamtnotenberechnung

Filter:  ☐ Alias bearbeiten zulassen ☐ Noten bearbeiten zulassen

Ihre Aktionen:

<input checked="" type="checkbox"/>	Nr.	Teilnehmer	Partner Nr.	Alias	1116-1 BWL	1116-2 Datenbank	1116-3 Softwaretechnik	1116-4 Englisch	1116-8 Durchschnitt
<input type="checkbox"/>	1	Becker, Boris	3445	iDli	1,0	1,3	2,7	1,0	1,5
<input type="checkbox"/>	2	Beispiel, Paul	4433	Ulw	3,7	4,0	5,0	2,0	3,7
<input type="checkbox"/>	3	Draxler, Julian	2345	ss6L	1,7	4,0	2,0	3,0	2,7
<input type="checkbox"/>	4	Lerner, Liese	2461	JBLX	2,7	1,3	1,7	1,3	1,8
<input type="checkbox"/>	5	Meyer, Peter	6644	ny5P	2,3	2,3	2,0	4,0	2,7
<input type="checkbox"/>	6	Muster, Paul	4715	7pN5	1,0	2,3	3,7	5,0	3,0
Anzahl Noten:					6	6	6	6	6
Durchschnitt:					2,1	2,5	2,8	2,7	2,5

abgeschlossen abgeschlossen

Anzahl Einträge in dieser Liste: 6

Notenerfassung und  
Excel-Upload

### Für jeden Lehrgang können die Noten einzeln konfiguriert werden

Sowohl die Einzelnoten als auch Zwischen- oder Gesamtnoten lassen sich für die Lehrgänge flexibel konfigurieren.

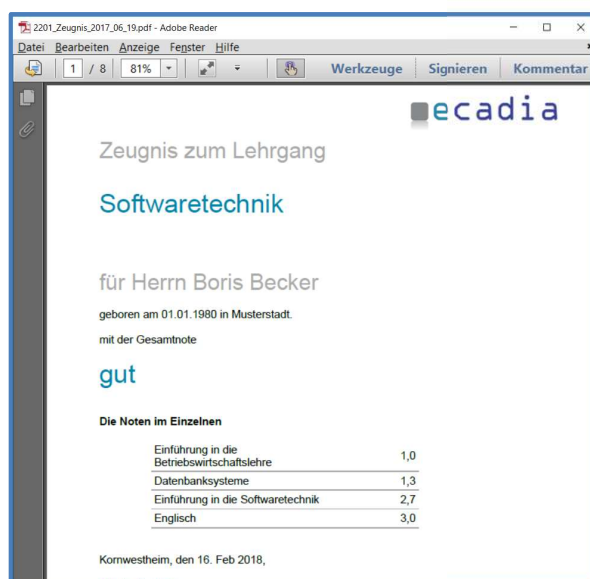
Einzelnoten können in ecadia direkt erfasst werden oder als Noten-Upload aus Excel hochgeladen werden.

### Alias-Namen pro Teilnehmer

Zur Anonymisierung von Prüfungsabgaben kann jedem Teilnehmer ein Alias-Name zugeordnet werden. Über diesen Alias-Namen ist auch ein Excel-Upload mit Prüfungsnoten möglich.

### Generieren der Zeugnisse

Sind die Noten erfasst und abgeschlossen, dann können die Zeugnisse auf Knopfdruck als PDF-Dokument generiert und ausgedruckt werden. Zudem können die Teilnehmer über die Self-Service-Funktionen Teilnehmer ihre aktualisierte Notenübersicht selbst abrufen.



Zeugnisdruck und Notenliste



## ecadia Foren

halten Kontakt zwischen Teilnehmern  
und Dozenten eines Lehrgangs

### Geschlossene Foren für die Lehrgangsteilnehmer

Selbstverständlich nutzen Lehrgangsteilnehmer die bekannten sozialen Netzwerke. Aber die Probleme des Datenschutzes kann man nicht ignorieren. Aus diesem Grund gibt es für Lehrgänge sowie einzelne Fächer geschlossene Foren, zu denen nur die Teilnehmer und Dozenten Zugang haben.



### Foren für mobile Endgeräte

Die ecadia-Foren lassen sich von allen gängigen Endgeräten benutzen. Zudem können sich die Teilnehmer ein Forum so einstellen, dass sie bei neuen Einträgen eine E-Mail bekommen.



**Sie finden uns**

in direkter S-Bahn-Nähe in Kornwestheim  
bei Stuttgart oder auf [www.ecadia.com](http://www.ecadia.com).



[www.ecadia.com](http://www.ecadia.com)